







Icon-Tasten [Bilddarstellung]

| Icon | Funktion |
|-----------------------------------------------------------------------------------|------------------------------------------|
|  | Bilddanzeige ein/aus |
|  | Durchzeichnung ein/aus |
|  | Konturen ein/aus |
|  | Punktgrafik ein/aus |
|  | Tooltips bei Mouseover ein/aus |
|  | Punktnamen anzeigen: alle/wichtige/keine |

Mit Icon-Tasten [Bilddarstellung] kann die Darstellung innerhalb des [2D-](#) und [3D-Bildfensters](#) beeinflusst werden, indem einzelne grafische Elemente aktiviert bzw. deaktiviert werden.

In den Modulen [Auswertung 2D](#) und [Auswertung 3D](#) führt das Deaktivieren der Konturanzeige optional dazu, dass in der [Referenzpunktliste](#) alle Punkte ausgeblendet werden, die ausschließlich zum Zeichnen der aktiv geschalteten Konturen benötigt werden. Diese Option kann mittels Icon-Taste [Ansichtsoptionen](#) in Fenster [Ansichtsoptionen](#) auf [Reiter Oberfläche](#) gewählt werden. Die davon betroffenen Konturen werden im selben Fenster auf [Reiter Konturen](#) ausgewählt.

From:

<http://onyxwiki.net/> - [OnyxCeph³™ Wiki]

Permanent link:

http://onyxwiki.net/doku.php?id=ic_016

Last update: **2019/01/21 11:49**

