




Client-Programm OnyxSync




Das Hilfsprogramm OnyxSync wird eingesetzt, um Daten zwischen zwei verbundene Onyx-Datenbanken abzugleichen. Vorrangig wird das Programm verwendet, um ausgewählte oder alle Daten des Netzwerkserverns auf die Standalone-Instanz auf dem Notebook zu übertragen, während sich beide Datenbanken im selben Subnetz befinden.

Der Programmstart erfolgt aus der Programmgruppe OnyxCeph³™ im Windows-Startmenü am lokalen Arbeitsplatz.

Bedienoberfläche

OnyxSync










ASUS2

Image Instruments

ASUS2

 Daten von links nach rechts

☐ Nur aktive Patienten verwenden



Suchen...	Suchen...	Suchen...	Suchen...	Suchen...	Suchen...	Suchen...	Suchen...	Suchen...	Suchen...	Suchen...	Suchen...	Suchen...	Suchen...
Patienten...	Nachname	Vorname	Geschlecht	Modellnr. / ...	Gebur...	Zusät...	Versic...	Attrib...	Behan...	Bilder	Bef...	Marker	
10092		Ingo	Männlich		12.12....					4	3		
10011		Nikos	Männlich		12.12....				AS	4	0		
2201934...		Lisa	Männlich	6381	02.01....			Dolphin	KO	17	2		
10003		Sylvie	Weiblich		16.12....					16	4		
10001		Ines	Weiblich		26.10....					32	7		
10088		Samstag	Männlich		06.05....					0	0		
10097		Dirk	Männlich		12.12....					5	1		
10037		x	Männlich		26.02....					4	2		
10041		i	Weiblich		18.03....					18	7		
10013		y	Weiblich		12.12....					7	1		
FR-160094		Carin	Weiblich		10.10....					7	6		
10060		mhfgj	Weiblich		21.04....					0	0		
2365874		Patient	Weiblich		12.12....					13	6		

From:

<http://www.onyxwiki.net/> - [OnyxCeph³™ Wiki]

Permanent link:

http://www.onyxwiki.net/doku.php?id=program_onyxsync&rev=1587813592

Last update: **2020/04/25 13:19**

