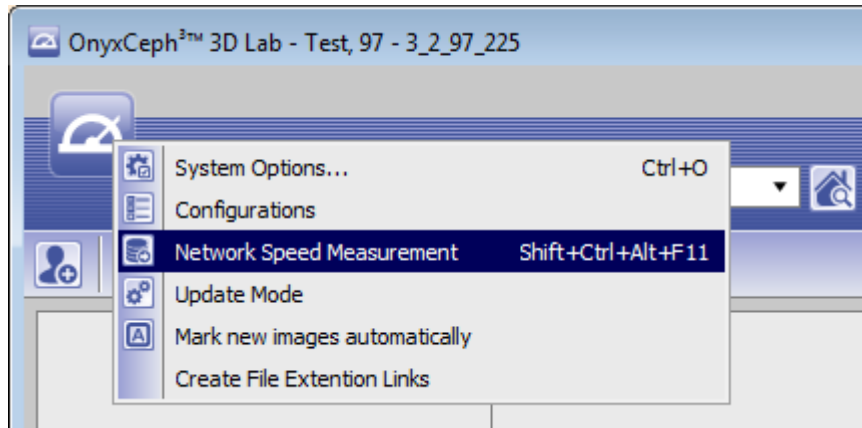
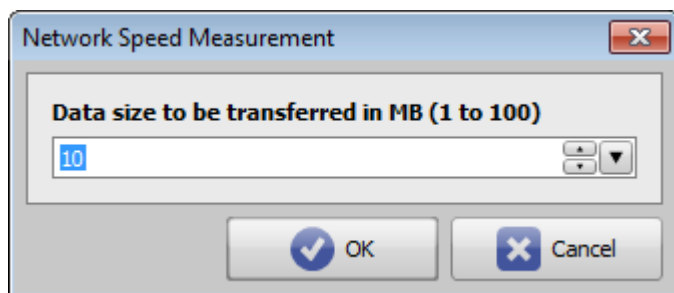


## #3538 Übertragungsgeschwindigkeit im Netzwerk messen

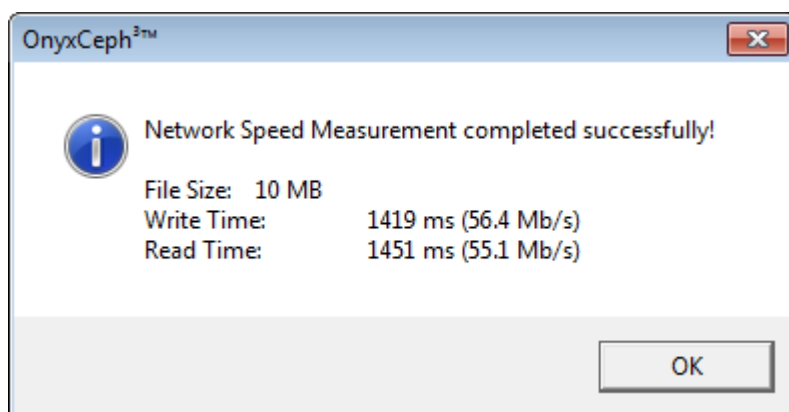
Um die Schreib-/Lesegeschwindigkeit zwischen Arbeitsplatzrechner und Datebankserver zu messen, kann Shortcut [SHIFT]+[STRG]+[ALT]+F11 verwendet werden. Alternativ kann der Aufruf über [SHIFT]+[STRG] und Rechtsklick auf das Hauptmenü erfolgen.



Hier die Größe der zu übertragenden Datei in MByte eintragen



Die gemessene Upload- und Downloadzeit wird angezeigt



From:

<https://onyxwiki.net/> - [OnyxCeph<sup>3</sup>™ Wiki]

Permanent link:

<https://onyxwiki.net/doku.php?id=3538>

Last update: 2018/01/18 09:10

